

# オンライン原産地証明 申請マニュアル

## ＜典拠インボイス直接入力＞による申請

東京商工会議所 証明センター

(2025年1月1日改訂版)

# ご申請の前に・・・



## ＜典拠インボイスとは？＞

- ・ 商工会議所は、貴社発行のコマーシャルインボイスに記載された情報を第一の根拠として原産地証明書を発給しています。

したがって、原産地証明書を申請する際は、典拠資料として、コマーシャルインボイスを必ず提出いただきます。

## ＜典拠インボイスの直接入力とは？＞

- ・ インボイスに記載された情報を、申請画面に直接テキストで入力いただくことです。「インボイス情報の入力」をもって「署名のあるコマーシャルインボイスの提出」とみなします。
- ・ 東京商工会議所では、典拠インボイスの提出方法が、**2024年7月16日より「直接入力」のみとなります。**(インボイスのPDF版を添付する形式ではご申請いただけません。)

# オンライン申請の要注意ポイント

## オンライン利用できない条件あり！

システム上、次のような制約があります。該当する場合は窓口申請をご利用ください。

- ・ **船積後 6 カ月を超えている場合**

6 カ月以前の日付が入力できません。

※窓口申請の場合でも追加添付書類があります。

[ホームページ「船積後6ヶ月を超えた場合」](#)をご確認ください。

- ・ **1 商品に、2 以上の原産国が適用されるもの**

【例】商品「ブレンドコーヒー」 原産国「コロンビア・ブラジル・ベトナム」など

- ・ **「日本産商品」と「外国産商品」がインボイス上に混在している場合で、  
日本産商品のみ抜粋して「日本産原産地証明書」を申請したい場合**

システム制約を回避する方法が 2 つあります。可能な場合は、ご検討ください

- ① 全ての商品を申請する。
- ② 日本産だけ抜粋した分割インボイス（枝番で分ける等）を用意し、日本産として申請する。

## 原産地証明書申請 全体の流れ<ログイン>

証明センターホームページへアクセス <https://www.tokyo-cci.or.jp/shomei/>



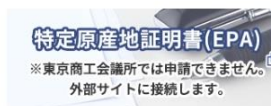
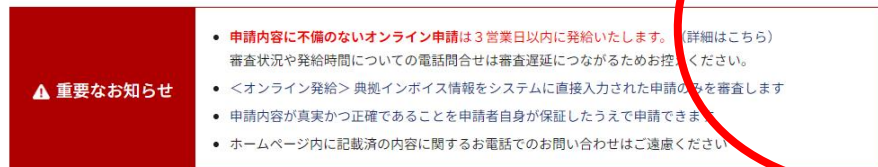
重要なお知らせの直下にある、  
**オンライン発給システムログインはこちら**  
のタブからログインしてください。

! 証明書は、**管理者IDでは申請できません!**

**ユーザーID**  
(= 署名者として登録されている本人)  
または  
**サブID**  
(= 署名者から代理権限を与えられた本人)  
のみ可能です。

同じ社内であっても、IDを他人へ貸与する行為は  
利用規約違反となり、罰則の適用対象となります

※ログインIDの種類や「サブIDの発行」については [こちら](#)



## 原産地証明書申請 全体の流れ<ログイン>

◎ブラウザは、**Google Chrome**をご利用ください。そのほかのブラウザでは正しく表示されない可能性があります。

◎あらかじめ、[Google Chromeで「ポップアップ設定」](#)を行ってください。



The screenshot shows the login interface of the eCO system. At the top, the eCO logo and the text '貿易関係証明発給システムへようこそ' are displayed. Below this, there are three input fields: the first is labeled '商工会議所コード', the second is labeled '管理者ID/ユーザID/サブID', and the third is labeled 'パスワード'. A teal 'ログイン' button is positioned below the password field. At the very bottom, there is a small link that reads 'パスワードを忘れた場合'.

署名登録証に記載の

- ・ 商工会議所コード（1701）
- ・ **ユーザーID または サブID**
- ・ パスワード

を入力し、「確認コードを発行」してください  
※サブIDの場合、ユーザーIDからの通知によりIDとPWを確認してください

## 原産地証明書申請 全体の流れ<ログイン>

メールアドレス認証が必要です。

本システムのご利用にあたり、メールアドレスの有効性を確認します。  
登録されているメールアドレス宛に確認コードを送付いたしますので、「確認コードを発行」をクリックしてください。

確認コードを発行

メールアドレス認証が必要です。

確認コードをメールにて送信しました。  
確認コードを入力して、確認ボタンを押下して下さい。

確認コード 1728640805.0-dc28574b3f6e4808aa6a4d0a7614f1a8

確認

確認コードが届かない場合、以下の「メールアドレスの確認」をクリックしてください。

メールアドレスの確認

メールアドレス認証が必要です。

確認コードをメールにて送信しました。  
確認コードを入力して、確認ボタンを押下して下さい。

確認コード

確認

確認コードが届かない場合、以下の「メールアドレスの確認」をクリックしてください。

メールアドレスの確認

メールアドレス認証が必要です。

登録されているメールアドレスをご確認ください。  
登録されているメールアドレスを変更して確認コードを発行する場合は、「変更後のメールアドレス」と「変更後のメールアドレス（再確認）」を入力の上、「変更して確認コードを発行」をクリックしてください。

登録されているメールアドレス	sugro867@fanchub.jp
変更後のメールアドレス	noizige@via.tokyo.jp
変更後のメールアドレス（再確認）	noizige@via.tokyo.jp

閉じる 変更して確認コードを発行

！ はじめてログインする場合、  
ログイン後に「確認コードを発行」を  
押してください。登録済のメールアド  
レス宛に「確認コード」が送信されま  
すので、入力欄に貼り付け、「確認」  
を押します。

### 【確認コード記載メール】

○メールタイトル：貿易関係証明発給用メール  
アドレス認証確認コードのお知らせ

○送信元アドレス：

x-boekishomei@gensanchi.jcci.or.jp

### 確認コードが届かない場合・・・

「メールアドレスの誤登録」「メールアドレスの未登録」等により確認コードが届かない場合には、「メールアドレスの確認」を押してください。

（未登録の場合は非表示）

別のメールアドレスを利用する場合は、登録されているメールアドレスを変更して確認コードを送信し、メールアドレスを認証してください。

※ ログインは  
ユーザーID  
または サブID

## 原産地証明書申請 全体の流れ

①メインメニューで「発給申請」を選択し、「新規発給申請」を選択します。

※2回目以降は、過去申請を「複写」しての申請も可能です。

②発給を希望する原産地証明書を選択します。

- ・原産地証明書（日本産）
- ・原産地証明書（外国産）

※日本産と外国産の混載で日本産も外国産も両方申請する場合は「原産地証明書（外国産）」を選択してください

※日本産と外国産の混載で日本産のみ抽出する申請はシステム上できません。インボイスを分けるか、窓口で申請してください。

③【重要】発給申請にあたっての確認のお願い と  
【「貿易関係証明に関する誓約書」における誓約事項】を確認の上、「発給申請」を選択します。

（発給申請を選択されたことで、上記内容にあらためて同意・ご誓約いただいたこととなります。真正な内容であることを確認してから「発給申請」してください。）

メインメニュー

証明書管理

発給申請 請求書出力 クレジット決済 クレジット利用明細

クーポン購入 クーポン履歴

ユーザー設定

パスワード変更 サブID管理

新規申請する

発給申請 (日本産) 外国産

発給申請を検索する

証明種類 申請日 状態

原産地証明書(日本産) 2021/09/21 16:17 20210922 発給申請 C C I 貿易株式会社 名刺 一部 印 複写

原産地証明書(外国産) その他(アジア) 000000921 2021/09/21 16:17 20210922 発給申請 C C I 貿易株式会社 名刺 一部 印 複写

原産地証明書(日本産) その他(アジア) 000000921 2021/09/21 16:17 20210922 発給申請 C C I 貿易株式会社 名刺 一部 印 複写

【重要】発給申請にあたっての確認のお願い

貿易登録の新規登録時や更新時、『商工会議所原産地証明書等貿易関係書類認証規程』に基づき、貴社の社印・代表者印を押印した「貿易関係証明に関する誓約書」を提出いただいておりますが、個別の発給申請にあたり、改めて誓約事項の確認をお願いします。

【「貿易関係証明に関する誓約書」における誓約事項】

発給申請

戻る

※ ログインは  
ユーザーID  
または サブID

## 原産地証明書申請 全体の流れ

### ④ 証明依頼書を画面入力

※ 決済方法（クレジット／クーポン）

まで漏れなく入力ください

※ 「必須」ボタンが表示されていなくても必ずご選択ください

※ 入力を途中で中断する時は、  
ページ上部の「保存」ボタンを選択して  
保存してください

### ② 典拠インボイスを画面入力

・ インボイス記載事項から、最低限審査に必要な  
情報を入力します。必ずしも、全てのインボイス  
記載事項を入力する必要はありません。

・ 「インボイスの内容を原産地証明書に転記」ボ  
タンを押すと、インボイスの内容が「原産地証明  
書」の入力欄に転記されます。  
※ 転記ボタンが表示されない場合は、決済方法などの必須事  
項が正しく選択/入力されておりません。不備となっている  
箇所には赤字でコメントが表示されておりますので、ご確  
認ください。

### ③ 原産地証明書を画面入力

（インボイスの記載と異なる箇所を修正）

・ 入力内容が原産地証明書に反映されます。



The screenshot illustrates the application process flow through three main screens:

- 証明依頼書 (Proof Request Form):** This form includes fields for '記載商品の主な品目' (Main item name) with a dropdown menu, '仕向国' (Destination country) with a dropdown, and 'タイ' (Type) with a dropdown. It also features a table for '発給申請者' (Issuance applicant) and '輸出者' (Exporter) with fields for '企業名' (Company name) and '氏名' (Name). At the bottom, there are fields for '証明手数料' (Proof fee), '手数料額' (Fee amount) (1100円), '決済方法' (Payment method) (Credit card selected), and 'クレジットカード' (Credit card).
- 典拠インボイス (Reference Invoice):** This screen shows a list of invoices with columns for '典拠インボイスファイルのアップロード' (Upload reference invoice file), '典拠インボイス (共通部分)' (Reference invoice (common part)), and 'インボイス (商品)' (Invoice (goods)).
- 証明書転記時の記載内容選択 (Select content to be recorded on certificate transfer):** This screen allows users to select the content to be recorded on the certificate. It includes a table with 'Consignee欄' (Consignee column) and 'Transport details欄' (Transport details column), both with a dropdown menu. A red box highlights the 'インボイスの内容を原産地証明書に転記' (Transfer invoice content to certificate of origin) button.
- 原産地証明書 (Certificate of Origin):** This screen shows the final certificate with fields for '原産地証明書 (共通部分)' (Certificate of origin (common part)), '原産地証明書 (商品)' (Certificate of origin (goods)), 'その他の典拠書類 (必要な場合のみ)' (Other reference documents (if necessary)), and '連絡先' (Contact information). At the bottom, there are buttons for '戻る' (Back), '保存' (Save), and '発給申請' (Apply for issuance).



## <発給申請> 半角入力欄に入力可能な文字

### 【半角入力欄に入力可能な文字】

- ・半角英数字および一部の半角記号  
(右表+半角スペース)

半角英字	A B C D E F G H I J K L M N O
	P Q R S T U V W X Y Z
	a b c d e f g h i j k l m n o p
	q r s t u v w x y z
半角数字	0 1 2 3 4 5 6 7 8 9
半角記号	! " # \$ % & ' ( ) * + , - . / {   } ~
	: ; < = > ? @ [ ] ^ _ `

### 【半角入力欄に入力不可な文字の例】

- ・全角文字、全角記号
- ・丸囲み数字（①など）、機種依存文字（¥など）、ローマ数字（Ⅱなど）、ギリシャ文字（φなど）。

### 【入力欄毎の注意事項】

- ・商品欄

数量単位：m<sup>3</sup>等の単位は入力できません。m<sup>3</sup>→m3のように半角英数字で入力してください。

価格単位：¥や€（ユーロ）等の単位は入力できません。

¥→JPY、€→EURのように半角英字で入力してください。

- ・荷印・荷物番号欄

色や図は入力できません。

漢字（中国語）は入力できません。

※また、入力文字数の最大値は2,000となります。2,000を超える場合、記載を省略するなどして2,000字以内に収めていただくか窓口申請に切替えてください。

## <発給申請> 発給申請状況一覧画面（状態管理）

証明種類	仕向国	受付番号	申請日	インボイス番号	状態	輸出者	代行業者	本件担当者名	修正	複写	印刷
原産地証明書(日本産)	タイ	000006791	2021/09/09 15:47	20210909INV	交付済	日商テスト商事3株式会社		企業 太郎			
原産地証明書(日本産)	バングラデシュ	000005481	2021/06/25 14:07	NTC-0158	交付済	日商テスト商事3株式会社		企業 太郎			

### 【状態】について

**保 存** …作成中の発給申請データを上書保存している状態

**保 留** …申請内容に照会事項があり、商工会議所が差戻している状態

**発給申請**…システム上で申請者が申請をし、受付を待っている状態

（受付前なので申請者自ら「申請取消」ボタンで「保存」に戻すことができます）

**手続中** …商工会議所で受付され、審査中の状態

**承 認** …商工会議所の審査が完了し、手数料の支払いが可能な状態

（クレジットカード払いのみ。クーポン払いの場合は承認後ただちに交付済になります）

**交付済** …ダウンロード可能な状態

**承認取消**…承認後に承認が取り消された状態（料金未払い等）

**交付取消**…交付後に交付が取り消された状態（不正発覚による無効化等）

## <発給申請> ① 証明依頼書の入力

- ・窓口申請同様、記載製品の主な品目と仕向国を選択します。（証明書には反映されません。）
- ・発給手数料は会員区分（会員／非会員）毎に金額が設定されておりますので、会員区分と金額をお確かめください。
- ・決済方法は、クレジットカードまたは電子クーポンを必ず選択してください。
- ・発給申請者、輸出者の欄には貿易登録の内容が表示されます。

### 証明依頼書

記載商品の主な品目 必須

電気機器

仕向国 必須

中華人民共和国

変更

発給申請者

企業名

日商テスト商事株式会社

氏 名

日商 太郎

輸出者

企業名

日商テスト商事株式会社

氏 名

日商 太郎

証明手数料

手数料額  
【会 員】

1100 円

(システムの利用料金・消費税込み)

決済方法

☒ クレジットカード

・記載製品の主な品目は、以下から選択します。

一般機械

電気機器

輸送用機器

精密機器

金属・金属製品

化学製品

紡績・繊維製品

食料品

雑貨

その他

※複数の商品を証明書に記載する場合も主な品目1つを選択してください。

## <発給申請> ②典拠インボイスの入力

### 【重要】書面による窓口申請とは典拠インボイスの提出方法が異なります




- ・オンライン申請では、「典拠インボイス情報の入力」を持って「署名届により届け出た署名のある商業インボイスの添付」に代えさせていただきます。
- ・貴社のインボイスの全ての記載内容を入力項目（入力欄）画面が網羅しているとは限りませんので、**インボイスから必要事項のみ抜粋して入力してください。**

#### 典拠インボイス

##### 典拠インボイス (共通部分)

輸出者 Exporter	英文社名	必須	Nissho Test Co., Ltd.
	英文住所	必須	2-2 Marunouchi 3-Chome, Chiyoda-ku TOKYO, 100-0005 Japan
バイヤー Buyer	英文社名	必須	ABC Import Co., Ltd.
	英文住所	必須	21st Fl., Center Building, 500 Main Road, Bangkok, 01234 THAILAND
荷受人 Consignee	英文社名		ABC Import Co., Ltd.
バイヤー情報をコピー	英文住所		21st Fl., Center Building, 500 Main Road, Bangkok, 01234 THAILAND

#### 【画面内の印の見方】

- ・  印の付いた項目は、原産地証明書に転記される内容です。  
※典拠インボイスの入力完了後、原産地証明書に入力内容を転記する機能があります
- ・  印の付いた項目は、後に選択する条件により原産地証明に転記される内容です。
- ・  印の付いた項目は、入力必須です。

- ・ 各入力欄では改行はできませんので、ご注意ください
- ・ 各入力欄の必須/任意については、実際の画面の表示に従ってください

挑みつづける、変わらぬ意志で。



## 典拠インボイス

典拠インボイスのダウンロード

PDFファイルアップロード形式では2024年7月16日からはご申請いただけません。

※ 典拠インボイスのケースマスタにアクセスしてください。

典拠インボイス (共通部分) ※ ファイルアップロードする場合、入力不要

輸出者 Exporter	英文社名 必須	Nissho Test Co., Ltd.	1
	英文住所 必須	2-2 3-Chome Marunouchi Chiyoda-ku TOKYO 100-0005 Japan	
バイヤー Buyer	英文社名 必須	ABC Import Co., Ltd.	
	英文住所 必須	21st Fl., Center Building, 500 Main Road, Bangkok, 01234 THAILAND	
荷受人 Consignee	英文社名	ABC Import Co., Ltd.	2
	英文住所	21st Fl., Center Building, 500 Main Road, Bangkok, 01234 THAILAND	
インボイス No. and date of Invoice	インボイス番号 Invoice no. 必須	NTC-0158	3
	インボイス日付 Invoice date 必須	20210924 【半角数字 YYYYMMDD】	

### ①【輸出者】欄

- ・輸出者の英文社名、英文住所を国名まで全て入力します。
  - ・初期値は貿易登録の現住所が入力されます。
- 参考) [原産地証明書の記載要領「1欄」](#)

### ②-1【バイヤー】欄

- ・当該貿易取引の取引先(買主)を入力します。
- ・ImporterやMessers、Notify partyなど、Buyer以外の名称で記載されている場合も本欄に入力します。

### ②-2【荷受人】欄

- ・「海外の荷受人」の会社名または個人名、住所、国名まで全て入力します。
- ・インボイス上に荷受人の記載がない場合は空欄としてください。
- ・※仕向け国内の「End User」(転売先等)の会社名、住所を記載しなければならない場合は、Remarks欄に入力します。

参考) [原産地証明書の記載要領「2欄」](#)

### ③【インボイス】欄

- ・インボイス番号が無い場合は「NIL」と入力してください。
- ・インボイス日付は、西暦、月、日を数字8桁で入力します。未来の日付にすることはできません。

(例) 2025年1月1日→20250101

参考) [原産地証明書の記載要領「3欄」](#)

注) 黒丸番号①～⑧は転記される原産地証明書の欄番号です。

挑みつづける、変わらぬ意志で。



## <発給申請> ②典拠インボイスの入力

輸送手段 Transport details	船積日 On or about	必須	20210924	【半角数字 YYYYMMDD】	5
	船積地 From	必須	Yokohama, Japan		
	経由地 Via				
	仕向地 To	必須	Bangkok, Thailand		
	便名 By	必須	Ocean Bridge		
備考 Remarks	L/C NO: 13/123456/A				6
※原則空欄です。輸出者とその直接の契約者に係る内容（製造業者やバイヤーの会社名・住所、支払条件、貿易条件、L/C関連、契約番号、TaxIDなど）の記載が必要な場合はこの欄に記載します。					
荷印・荷物番号 Marks and numbers	必須		ABC BANGKOK C/No. 1-5 MADE IN JAPAN		7
証明書には、ケースマークの画像データ（PDF形式）をアップロードすることが可能です。アップロードする場合は、ファイルを選択してください。 ※ レターヘッドや価格情報等、ケースマーク以外の情報は含めなくてください。					

注) 黒丸番号①～⑧は転記される原産地証明書の欄番号です。

### ⑤【輸送手段】欄

- ・船積日は、西暦、月、日が続いて数字8桁で入力します。  
（例）2023年9月24日→20230924  
※船積日から6ヵ月以上が経過している場合、オンライン申請を行うことはできません。
- ・船積地、仕向地は国名の記載が必須です。

参考) [原産地証明書の記載要領「5欄」](#)

### ⑥【備考】

- ・原産地証明書の「6.Remarks欄」に記載が必要な場合、同じ内容を入力します。**原則空欄です。**記載は必要最低限に留めてください。また、インボイスにも同様の記載が必要となりますのでご注意ください。
- ・輸出者の必要に応じてその直接の輸入契約者に係る内容のみ記載可。輸出者が責任を負わない事項（輸入者とその転売先との契約に関する事項等）は記載できません。
- ・字数上限で入力しきれない場合は、最後に\*印をつけて、「その他」欄にも「\*」をつけてから続きを入力してください。
- ・宣誓文（We certify～）は本欄ではなく「その他」欄に記載ください。

※記載できる事項・できない事項については、HPを必ずご確認ください。[原産地証明書の記載要領「6欄」](#)

### ⑦【荷印・荷物番号】

- ・画面入力する場合は、**改行はできません。**
- ・図や記号は入力できません。「Print in Red」や「In dia」等の英字で表現して入力することは可能です。
- ・荷印が無い場合は「Unmarked」や「No Mark (N/M)」、「NIL」等を記載してください。
- ・画面に入力せず、**PDF形式でのアップロードも可能です。**PDF以外の形式は添付不可。A4縦でアップロードしてください。60%縮小で記載されます。

## <発給申請> ②典拠インボイスの入力

梱包数（種類） <span>必須</span> <span>○</span> Number and kind of packages	5 CARTONS	8
その他 <span>○</span> Others	We hereby certify that the goods are not of Israeli origin that they do not contain any Israeli materials and that they are not being exported from Israel. <small>※原則空欄です。宣誓文等の記載が必要であればこの欄に入力します。</small>	7
インボイス合計額 Total amount	USD5,950.00.-	
支払方法 Payment terms	L/C AT SIGHT	!
貿易条件（建値・Incoterms、場所） Incoterms・Place of trade terms	FOB YOKOHAMA IN USD	
インボイス署名者 <span>必須</span> Invoice Signer	日商 太郎	

⑧【梱包数（梱包されていない場合は、「Unpacked」や「In Bulk」「Bare Cargo」等と入力ください。）

### ⑦【その他】

- ・原産地証明書の7、8欄（BODY欄）の下部に表示する情報を記載する欄です。（重量、LOT NO.、CTNR/SEAL No. 等）
  - ・インボイスに記載されていない内容は記載できません。
  - ・原産地証明書の「6.Remarks欄」に入力しきれない内容は、\*印でつないで本欄に続きを入力可能です。
  - ・宣誓文（We hereby～）等はこちらに入力します。
- ※記載できない文言があります。ホームページの[原産地証明書の記載要領「7欄」](#)をご参照ください。



### 【インボイス合計額】

【支払方法】…決済条件を入れてください  
(L/C,T/T, D/A,D/P,CAD等)

- ・本欄はインボイス情報欄です。原産地証明書には転記されません。

### 【インボイス署名者】


- ・署名者として登録いただいている方のみ選択可。  
手元にあるインボイス原本のご署名者を選択ください。

注) 黒丸番号①～⑧は転記される原産地証明書の欄番号です。



## <発給申請> ②典拠インボイス（商品）の入力

インボイス（商品）※ ファイルアップロードする場合、入力不要

商品名総称 

"TOSHO" Brand Air-Conditioner

Generic name for the description of goods

No. 商品名 必須

AA-130

1

HSコード	原産国名	数量 必須	単位 必須	単価	価格
841520	JAPAN	10	UNITS	USD3,000	USD30,000

複写  
削除

No. 商品名 必須


AA-132

2

HSコード	原産国名	数量 必須	単位 必須	単価	価格
841520	JAPAN	4	UNITS	USD2,500	USD10,000

複写  
削除

新規行追加

総数量（或いは総重量） 必須 

Total quantity or weight

14 UNITS

### ⑦-1【商品名総称】

- 各商品の総称（Foodstuff、Parts for ○○等）を入力します。
- 商品情報は、本欄の入力だけでは申請できません（数量や単位を確認できないためです）複数商品をまとめて商品名総称として入力する場合にも、商品名の欄に入力するようにしてください。

### ⑦-2【商品情報】

- 商品情報を1商品ずつ入力します。
- 東京商工会議所では審査にあたり、数量、単位、単価、価格、を入力必須といたします。
- 2つ以上の商品を入力する場合、**新規行追加** を押し、入力欄を追加して入力します。
- 価格欄に環境依存文字は入力できません。例えば、「¥」は入力できないため、「YEN」と入力する必要があります。
- 複写** を押し、入力済の商品情報をコピーして新規行を追加できます。
- 削除** をクリックすると、入力済の商品情報が削除されます。
- 商品名欄に **made in Japan** 等の原産国記載はできません。

### ⑦-3【総数量（総重量）】

- 上記の商品欄に入力した「数量」の合計値を入力してください。数量単位が複数ある場合は、「10 pcs, 5 units」のように、単位ごとの合計値を入力してください。
- 重量の場合、必ずNET WEIGHT（純重量）を記入ください。

Quantity以外の商品総重量を入れる場合は  
**「その他other」欄にN.W (Net Weight)、  
G.W (Gross Weight)を明記し入力してください。**



## <発給申請> ②典拠インボイス ⇒ ③原産地証明書への転記

### 【典拠インボイスの入力内容の転記】

- ・「インボイスの内容を原産地証明書に転記」ボタンを押して、典拠インボイスの入力内容を原産地証明書の入力欄に転記します。ただし、Consignee欄とTransport details欄は、選択条件（下表）により入力内容が転記されない場合があります。

※典拠インボイスの入力内容に不備がある場合、転記ボタンを押せません。

- ・転記後、必要に応じて入力内容を修正することが可能です。
- ・なお、転記した内容（インボイスの記載事項）が全て証明書に記載できるとは限りません。例えば、商品名は一般的かつ具体的な商品名が記載されていないと商品名総称欄へ追記が必要になります。また、原産国の証明と関係のない内容が記載されていると認証できないので削除が必要になります。

証明書転記時の記載内容選択

項目	選択条件	証明書への転記内容
Consignee欄	インボイスどおり	インボイスの内容を転記
	To order	To orderと入力
Transport details欄	インボイスどおり	インボイスの内容を転記
	省略形（船便）	From、Toはインボイスの内容を転記 ByはSeaと入力
	省略形（航空便）	From、Toはインボイスの内容を転記 ByはAirと入力



挑みつづける、変わらぬ意志で。



## <発給申請> ③原産地証明書

### 原産地証明書

原産地証明書 (共通部分)

1. 輸出者 Exporter	①	英文社名 必須	Nissho Test Co., Ltd.
		英文住所 必須	2-2 3-Chome Marunouchi Chiyoda-ku TOKYO 100-0005 Japan
2. 荷受人 Consignee	②	英文社名 必須	ABC Import Co., Ltd.
		英文住所 必須	21st Fl., Center Building, 500 Main Road, Bangkok, 01234 THAILAND
3. インボイス No. and date of invoice	③	インボイス番号 必須	NTC-0158
		インボイス日付 必須	20210924 【半角数字 YYYYMMDD】
4. 原産国 Country of Origin	④		JAPAN
5. 輸送手段 Transport details	⑤	船積日 On or about	20210924 【半角数字 YYYYMMDD】
		船積地 From	Yokohama, Japan
		経由地 Via	
		仕向地 To	Bangkok, Thailand
		便名/便区分 By	Ocean Bridge
6. 備考 Remarks	⑥		L/C NO: 123456/A

※原産地証明です。輸出者とその買手の契約書に係る内容（製造業者やバイヤーの会社名・住所・支払条件、貿易条件、L/C関連、契約番号、Tariff No.など）の記載が必要な場合はこの欄に記載します。

- ・ 原産地証明書の記載事項を入力します。
- ・ 1. 輸出者欄がOn behalf of～の場合、「船積書類作成等についての委任状」をアップロードまたは原本提出する必要があります。
- ・ 2. 荷受人欄をTo orderと記載する場合、5. 輸送手段欄の船積地、仕向地、便名/便区分は必須入力です。



### 証明書への 反映イメージ

※日付はMonth、Date、  
Yearで反映されます。

(例) 20250101  
⇒ 「January 1, 2025」

1. Exporter (Name, address, country) Nissho Test Co., Ltd. 2-2 3-Chome Marunouchi Chiyoda-ku TOKYO 100-0005 Japan	CERTIFICATE OF ORIGIN Issued by The Kansai Chamber of Commerce & Industry Matsumoto, Japan	
2. Consignee (Name, address, country) ABC Import Co., Ltd. 21st Fl., Center Building, 500 Main Road, Bangkok, 01234 THAILAND	Type ORIGINAL or COPY ORIGINAL	
	3. No. and date of Invoice NTC-0158 September 24, 2021	③
	4. Country of Origin JAPAN	④
5. Transport details From : Yokohama, Japan To : Bangkok, Thailand By : Ocean Bridge On or about : September 24, 2021	6. Remarks L/C NO: 123456/A	⑥
7. Marks, numbers, number and kind of packages; description of goods "Nissho" Brand Air-Conditioner 1): AA-130 2): BB-230 Marks and numbers: ABC BANGKOK C/No. 1-5 MADE IN JAPAN Number and kind of packages: 5 Cartons We hereby certify that the goods are not of Israeli origin that they do not contain any Israeli materials and that they are not being exported from Israel.		8. Quantity 15 UNITS 10 UNITS Total 25 UNITS
9. Declaration by the Exporter The undersigned as an authorized signatory, hereby declares that the above-mentioned goods were produced or manufactured in the country shown in box 4.		10. Certification The undersigned hereby certifies, on the basis of relative invoice and other supporting documents, that the above-mentioned goods originate in the country shown in box 4 to the best of his knowledge and belief.
Place and Date: Matsumoto March 10, 2022 (Signature) 田嶋 大郎		The Kansai Chamber of Commerce & Industry Taro Kaigisyo March 10, 2022
(Name) Taro Nissho Assistant Manager		Certificate No. 8888-5121-0115381
Identify the authenticity or certificate for verification with the website (https://rel.jcc.or.jp/) or the right QR Code.		Access Code: 5w55-25c9-956E-L5nd Number: 1/1 Certificate Date: March 10, 2022

挑みつづける、変わらぬ意志で。



## <発給申請> ③原産地証明書

荷印・荷物番号 必須 ① Marks and numbers	ABC BANGKOK C/No. 1-5 MADE IN JAPAN
梱包数（種類） 必須 ② Number and kind of packages	5 CARTONS
その他 ③ Others	We hereby certify that the goods are not of Israeli origin that they do not contain any Israeli materials and that they are not being exported from Israel. <small>※原則空欄です。高麗文等の記載が必要であればこの欄に入力します。</small>
9.輸出者宣誓 Declaration by the Exporter	場所 必須 ④ Place 署名者氏名 ⑤ Signer Name 役職 ⑥ Signer position
	Matsumoto Taro Nissho Assistant Manager

証明書への  
反映イメージ

1. Exporter (Name, address, country) Nissho Test Co., Ltd. 2-2 3-Chome Marunouchi Chiyoda-ku TOKYO 100-0005 Japan	CERTIFICATE OF ORIGIN Issued by The Kanikouchi Chamber of Commerce & Industry Matsumoto, Japan	
2. Consignee (Name, address, country) ABC Import Co., Ltd. 21st Fl., Center Building, 500 Main Road, Bangkok, 01234 THAILAND	*Print ORIGINAL or COPY ORIGINAL	
	3. No. and date of Invoice NTO-0156 September 24, 2021	4. Country of Origin JAPAN
5. Transport details From : Yokohama, Japan To : Bangkok, Thailand By : Ocean B/Ship On or about : September 24, 2021	6. Remarks L/C NO: 13/123456/A	
7. Marks, numbers, number and kind of packages; description of goods "Nissho" Brand Air-Conditioner 1) : AA-130 15 UNITS 2) : BB-330 10 UNITS Total 25 UNITS		8. Quantity
Marks and numbers ABC BANGKOK C/No. 1-5 MADE IN JAPAN ① Number and kind of packages 5 Cartons ② We hereby certify that the goods are not of Israeli origin that they do not contain any Israeli materials and that they are not being exported from Israel. ③		
9. Declaration by the Exporter The undersigned, as an authorized signatory, hereby declares that the above-mentioned goods were produced or manufactured in the country shown in box 4. Place and Date: Matsumoto March 10, 2022 (Signature) ④ 日商 太郎 Taro Nissho ⑤ Assistant Manager ⑥		10. Certification The undersigned hereby certifies, on the basis of relative invoice and other supporting documents, that the above-mentioned goods originate in the country shown in box 4. The Kanikouchi Chamber of Commerce & Industry (Seal) Taro Kaigisyo Taro Kaigisyo March 10, 2022 Certificate No. 8888-5121-0115381
Identify the authenticity or certificate for verification with the website ( <a href="https://net.jcci.org/j/">https://net.jcci.org/j/</a> ) or the right QR Code.		Access Code: 5655-2849-909E-L563 Number: 1/1 Certificate Date: March 10, 2022

- ・ 9 欄宣誓日は発給申請した日付が自動で入力されます
- ・ データの作成者とは別のユーザーIDで発給申請した場合、 9 欄署名者氏名はそのユーザーIDの情報に自動で更新されます

挑みつづける、変わらぬ意志で。



## <発給申請> ③原産地証明書（商品）

原産地証明書 (商品)

商品名総称 ①  
Generic name for the description of goods  
"Nissho" Brand Air-Conditioner

No.	商品名 ② Description of goods	原産国名 Country of origin	数量 ③ Quantity	単位 ④ Units
1	AA-130	JAPAN	15	UNITS
2	BB-330	JAPAN	10	UNITS

総数量（或いは総重量） ⑤  
Total quantity or weight  
25 UNITS

証明書への  
反映イメージ

CERTIFICATE OF ORIGIN

1. Exporter (Name, address, country)  
Nissho Test Co., Ltd.  
2-2-3-Chome Muranouchi Chiyoda-ku TOKYO 100-0005 Japan

2. Consignee (Name, address, country)  
ABC Import Co., Ltd.  
21st Fl., Center Building, 500 Main Road, Bangkok, 01234 THAILAND

3. No. and date of Invoice  
NIO-0108  
September 24, 2021

4. Country of Origin  
JAPAN

5. Transport details  
From : Yokohama, Japan  
To : Bangkok, Thailand  
By : Ocean Bridge  
On or about : September 24, 2021

6. Remarks  
L/C NO: 12/123456/A

7. Marks, numbers, number and kind of packages, description of goods  
"Nissho" Brand Air-Conditioner  
1: AA-130  
2: BB-330

8. Quantity  
15 UNITS  
10 UNITS  
Total: 25 UNITS

Marks and numbers: ABC BANGKOK C/No. 1-5 MADE IN JAPAN  
Number and kind of packages: 5 Cartons  
We hereby certify that the goods are not of Israeli origin that they do not contain any Israeli materials and that they are not being exported from Israel.

9. Declaration by the Exporter  
The undersigned as an authorized signatory, hereby declares that the above-mentioned goods were produced or manufactured in the country shown in box 4.

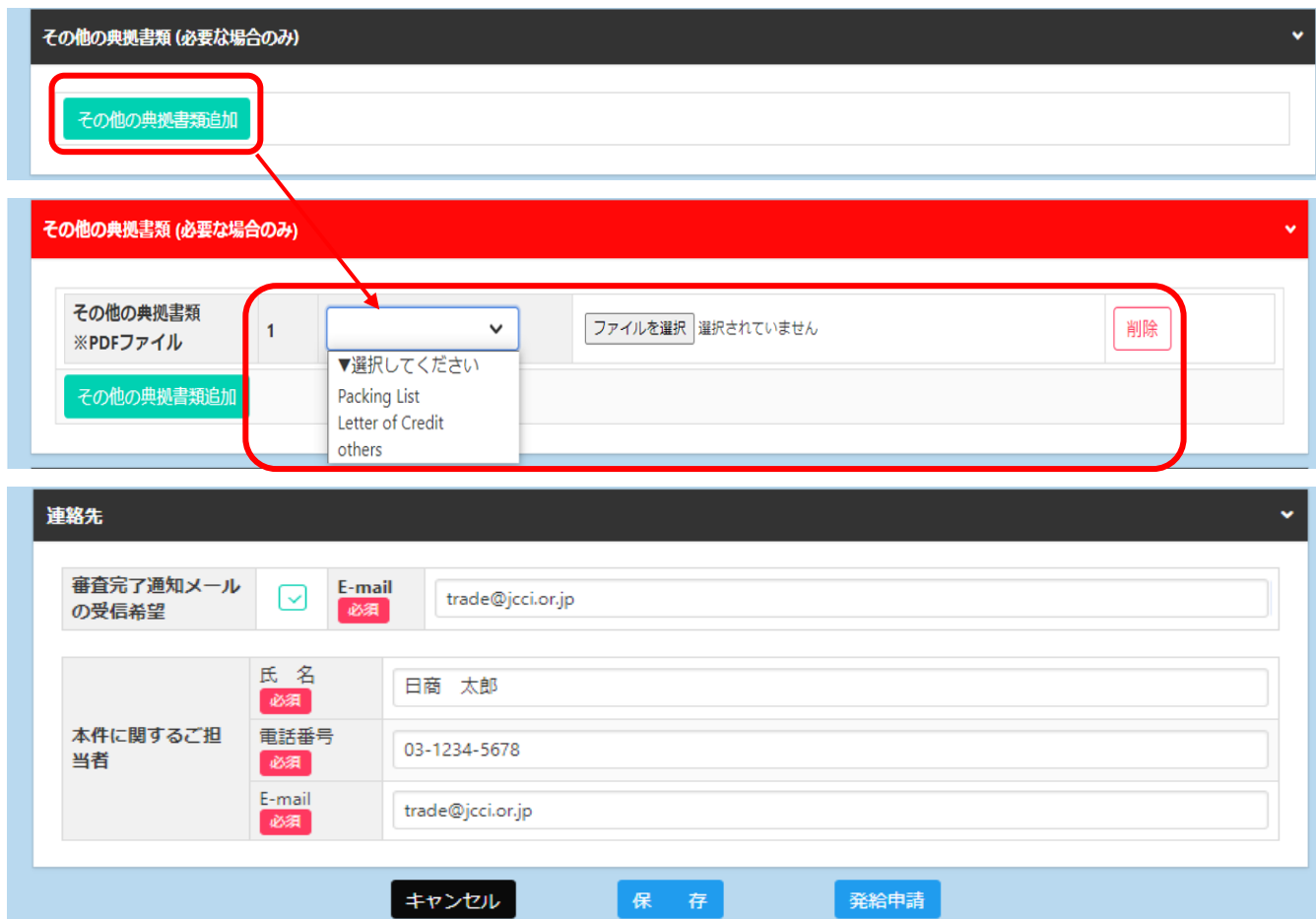
10. Certification  
The undersigned hereby certifies, on the basis of relative invoice and other supporting documents, that the above-mentioned goods originate in the country shown in box 4 to the best of its knowledge and belief.

Place and Date: Matsuyama, March 10, 2022  
(Signature) 日商太郎  
(Name) Taro Nissho  
Assistant Manager

Certificate No. 8888-5121-0115381  
Access Code: Sa55-28c9-9595-15a3  
Number: 1/1  
Certificate Date: March 10, 2022

- ・インボイスから転記した商品名を修正することができます。
- ・ただし、インボイスに記載されていない商品を入力することはできません。
- ※原則として、数量、単位は修正しないでください（典拠インボイスに根拠のない記載は不可）

## <発給申請> ③原産地証明書（その他の典拠書類/連絡先）



### 【その他の典拠書類】

・典拠インボイス以外の追加書類が必要な場合（商工会議所から要請があった場合）のみ、「その他の典拠書類追加」ボタンを押して、ファイルを選択します。

・外国産の場合の典拠資料については、[HP](#)をご確認ください。

・審査完了通知メールは、審査が完了して状態が「承認」となったタイミングで送付します。

※承認後、手数料支払い手続きとなります。

### 【本件に関するご担当者】

- ・「E-mail」と「電話番号」のみ編集可能です。
- ・メールアドレスは申請に不備等があり差し戻しを行った場合の自動メール送信先として使用します。書類作成担当者（ユーザーIDまたはサブID）のメールアドレスになっているかご確認ください。
- ・担当者直通の電話番号になっているかご確認ください。

- ・入力以上となります。
- ・入力内容に不備がある場合、「発給申請」ボタンが表示されず、「発給申請入力チェック」と表示されます。入力漏れや不備が無いか、内容をご確認ください。
- ・保存をクリックすると、入力途中の内容が保存されます。保存状態では、印刷する証明書イメージを確認することができます（詳細は次ページ参照）

## <発給申請> ④途中保存

- 「保存」をクリックすると、入力内容が途中保存されます。発給受付番号が表示されますので、入力を再開する時は、発給申請状況一覧画面から本画面に表示されている発給受付番号を押すか、状態「保存」でソートをかけて検索ください。
- 証明書のイメージを確認することができます。

本件に関するご担当者	氏名	日商 太郎
	必須	
	電話番号	03-1234-5678
	必須	
	E-mail	trade@jcci.or.jp
	必須	


**保存されました**

証明種別 : 原産地証明書 (日本産)  
 商工会議所 : 上高地商工会議所  
 発給受付番号 : 000000491

### 証明書イメージ

1. Exporter (Name, address, country) Nissho Test Co., Ltd. 2-2 3-Chome Marunouchi Chiyoda-ku TOKYO 100-0005 Japan		<b>CERTIFICATE OF ORIGIN</b> Issued by The Kanikouchi Chamber of Commerce & Industry Matsunoto, Japan	
2. Consignee (Name, address, country) ABC Import Co., Ltd. 21st Fl., Center Building, 500 Main Road, Bangkok, 01234 THAILAND		*print ORIGINAL or COPY ORIGINAL	
		3. No. and date of Invoice NTC-0158 September 24, 2021	
		4. Country of Origin JAPAN	
5. Transport details From : Yokohama, Japan To : Bangkok, Thailand By : Ocean Bridge On or about : September 24, 2021		6. Remarks L/C NO: 13/123456/A	
7. Marks, numbers, number and kind of packages; description of goods "Nissho" Brand Air-Conditioner 1): AA-130 15 UNITS 2): BB-330 10 UNITS Total 25 UNITS Marks and numbers: ABC BANGKOK C/No. 1-5 MADE IN JAPAN Number and kind of packages: 5 Cartons We hereby certify that the goods are not of Israeli origin that they do not contain any Israeli materials and that they are not being exported from Israel.		8. Quantity 15 UNITS 10 UNITS Total 25 UNITS	
9. Declaration by the Exporter The undersigned, as an authorized signatory, hereby declares that the above-mentioned goods were produced or manufactured in the country shown in box 4. Place and Date: Matsunoto March 10, 2022 (Signature)  (Name) Taro Nissho Assistant Manager		10. Certification  Certificate No. *****	

- 証明書イメージでは、「10.Certification」欄がサンプル画像に差し代わります。また、欄外のQRコードも表示されません。

## <発給申請> ⑤ 申請完了

- ・「発給申請」を押すと申請が完了します（規定通りの真正な内容であるか十分確認してから押してください）
- ・「証明書イメージ閲覧（PDF）」を押すと、証明書イメージが表示されます（保存時と同様）

本件に関するご担当者	氏名 必須	日商 太郎
	電話番号 必須	03-1234-5678
	E-mail 必須	trade@jcci.or.jp

[キャンセル](#) [保存](#) [発給申請](#)

 **申請が完了しました**

メインメニューの「発給申請」から、以下に記載の発給受付番号で、審査の状態をご確認いただけます。

証明種別 : 原産地証明書（日本産）  
商工会議所 : 上高地商工会議所  
発給受付番号 : 000000621

[新規入力](#) [一覧照会](#) [証明書イメージ閲覧\(PDF\)](#)

・ 商工会議所の審査開始後、状態が「手続中」になります。  
・ 審査が完了すると、状態が「承認」になります。また、審査完了通知メールの受信希望にチェックを入れている場合はメールでご連絡いたします。  
・ 申請内容に不備があり差し戻しとなる場合は、本件に関するご担当者宛にメールでご連絡いたします（状態は「保留」となります）。

### 【申請後、証明手数料が発生します】

- ・ 申請後は商工会議所が内容を審査します。承認後に手数料をお支払いいただくと証明書のダウンロードが可能となります。
- ・ 申請後に証明書が不要になったとしても、審査を行っていただきますので証明手数料をお支払いいただく必要があります。十分にご理解いただいたうえで、発給申請を行ってください。



挑みつづける、変わらぬ意志で。



## <発給申請> (ご参考) 申請の取消・削除

- ・申請後、状態が「発給申請」の段階であれば、申請取消や申請内容の修正を行うことができます。
- ・受付番号を押して画面を一番下までスクロールし、「申請取消」を押すと状態が「発給申請」から「保存」に変わり申請が取り消されます。

発給種類	発給日	状態	発給国
発給地証明書(日本国)	日/月/日	交付済	▼選択してください ▼選択してください
発給受付番号	インボイス番号	本発給国	リスト検索
検索		クリア	戻る

発給種類	発給国	受付番号	申請日	インボイス番号	状態	発給国	代付業者	本発給国	種別	署名	印刷
発給地証明書(日本国)	タイ	00000791	2021/06/09 15:47	2021060900	交付済	日本国	日商エヌシー株式会社	企業	太郎	署名	印刷
発給地証明書(日本国)	バングラデシュ	000005481	2021/06/25 14:07	NTC-0158	交付済	日本国	日商エヌシー株式会社	企業	太郎	署名	印刷

取り消し確認のメッセージが出ますので「OK」を押してください。

氏名: 日商 太郎

電話番号: 03-1234-5678

E-mail:

戻る 申請取消 署名

pre.jcci.or.jp の内容

申請を取り消しますか？このまま処理を変更しても宜しいでしょうか？

OK キャンセル



## <発給申請> (ご参考) 申請の取消・削除

「保存」状態になると修正が可能となり、修正後に再度申請を行うことができます。

※申請取消を行ってもデータは削除されません。削除するには、申請取消後に保存状態のデータを開き、「削除」の押下が必要です。

### ①データ削除

・削除ボタンを押すと、「データを削除します。このまま処理を続行しても宜しいでしょうか？」というメッセージが出ます。

「OK」ボタンを押すと、データが完全に削除されます。

本件に関するご担当者	氏 名	日商 太郎
	電話番号	03-1234-5678
	E-mail	

戻る修正複 写削 除

prejcci.or.jp の内容

データを削除します。このまま処理を続行しても宜しいでしょうか？

OKキャンセル

### ②入力内容の修正（修正して再申請）

・データを修正して再申請する場合は、修正ボタンを押します。

本件に関するご担当者	氏 名	日商 太郎
	電話番号	03-1234-5678
	E-mail	

戻る修正複 写削 除

## <発給申請> (ご参考) TSVインポート

- ・TSVファイルをインポートすることで、申請画面の入力を行うことも可能です。

 TSVインポート

ファイルを指定し、  
画面に反映します。

キャンセル

保 存

発給申請入力チェック

### 証明依頼書



【TSVインポート機能】について  
本機能の詳細情報は、以下よりダウンロードしてご確認ください。

OTSVマニュアル

[https://www.jcci.or.jp/boeki/sys/tsv\\_manual.pdf](https://www.jcci.or.jp/boeki/sys/tsv_manual.pdf)

OTSV定義書

[https://www.jcci.or.jp/boeki/sys/tsv\\_teigi.xlsx](https://www.jcci.or.jp/boeki/sys/tsv_teigi.xlsx)

○サンプルファイル (エクセル形式)

[https://www.tokyo-cci.or.jp/shomei/system/tsv\\_sample.xlsx](https://www.tokyo-cci.or.jp/shomei/system/tsv_sample.xlsx)

## <審査・承認>

### <クーポン支払を選択の場合>

商工会議所の審査が完了しますと、状態が「**交付済**」となります。

### <クレジットカード支払を選択の場合>

商工会議所の審査が完了しますと、状態が「**承認**」となります。

[支払手続き](#)にお進みください。

### <不備・内容照会があった場合>

状態が「**保留**」となります。

申請内容に不備や内容照会があり差戻しとなる場合は、本件に関するご担当者宛にメールでご連絡いたします。

右の図のとおり、検索条件を「状態：保留」にし、該当する申請を検索し、「**修正**」ボタンで当該指摘内容を修正の上、再度「**発給申請**」をしてください。

※一度差戻しとなった申請は、  
再申請のタイミングでの並び直しとなりますのでご注意ください。

### <不備があった場合の確認方法>



発給申請状況一覧  
発給申請状況を確認できます。

検索条件を設定する

発給申請を検索する

発給申請状況一覧

発給申請状況	発給申請日	承認	住所
発給申請状況一覧	2021/01/01	承認	東京都中央区

検索

クリア

戻る



戻る

申請取消

修正

削除

戻る

保存

発給申請

## <「保留」になった申請の確認>

- ・「保留」状態の画面を開くと、「審査担当者からのメッセージ」欄にメッセージが表示されます。  
何度もやり取りが発生した場合、新しいメッセージが上部へ表示されます。（過去の内容も表示されます）
- ・「修正」ボタンを押し、不備の修正を行い、再度発給申請してください。

### 原産地証明書（日本産）発給申請入力

下記の様式に従ってご入力ください。

 は必須入力項目です。

 は典拠インボイスから原産地証明書にそのまま転記します。

 は典拠インボイスから原産地証明書に条件により転記します。

#### 審査担当者からのメッセージ

- ・ 荷受人住所と仕向国が不一致です。
- ・ 商品名にスペリングミスがあります。

戻る

修正

### 証明依頼書

発給受付番号	000007681
申請日	2022/03/01
記載製品の主な品目	食料品
仕向国	中華人民共和国

## <証明書受取>

メインメニューの「証明書印刷」を選択し  
「発給申請状況一覧画面」から、証明書の  
「印刷」を選択してください。

別ウィンドウで証明書がPDF表示されます。  
電子発給システムから発給される証明書は  
**PDFデータそのものが原本であり、印刷する  
必要はありません。承認後（クレジット払いの  
場合は決済後）14日以内にダウンロードして  
ください。**

輸入者等から印刷を求められた場合、  
A4 サイズ・白上質紙にカラー印刷してください。  
窓口で販売している証明用紙（緑地）には印刷  
できません。

輸入国の税関や輸入者は、受け取った証明書の真正性を[リファレンスシステム](#)から確認することが  
できます。初めてオンライン発給を利用される場合は、輸入者等にオンライン発給された証明書が  
受入可能か事前にご確認ください。

◆輸入者等へのオンライン証明説明資料（日本商工会議所作成）：[（日本語）](#) [（英語）](#) [（中国語）](#)

